

送電線下同意書発行 WEB 受付システム
利用マニュアル
(お客さま編)

2024年1月
中部電力パワーグリッド株式会社

目次

1 はじめに.....	1
2 ご利用の流れ	2
2.1 メールアドレス確認.....	2
2.2 新規依頼	5
2.3 依頼内容確認	8
2.4 回答メールについて.....	10

1 はじめに

このマニュアルでは、送電線下同意書発行 WEB 受付システムの利用方法を説明します。

インターネットから、中部電力パワーグリッドが所有する送電線の地役権に対する同意書・証明書交付（注1）の依頼ができます。中部電力パワーグリッドの交付手続きが完了すれば、お客さまへ通知メールを送付します。

（注1）交付対象となる同意書・証明書は下記のとおりです。

- ・農地転用に係る同意書

（「農地法第4条、5条」となります。なお、農地法第3条については、地役権者の同意書添付を義務付けされておきませんので対応いたしかねます。）

- ・建築確認申請に係る同意書

- ・融資利用に係る証明書

- ・開発同意に係る同意書発行

- ・農業振興地域除外に係る同意書発行

2 ご利用の流れ

2.1 メールアドレス確認

URL にアクセスすると以下の画面が表示されます（図 2-1）。

- ① 「メールアドレスを入力する」ボタンを押すと図 2-2 の画面に遷移します。

図 2-1 お問い合わせフォーム画面

- ② ご依頼担当者様のメールアドレス入力後、「メール確認」ボタンを押すと図 2-3 の画面が表示されます。

図 2-2 メールアドレス入力画面

- ③ メールアドレスに間違いがないことを確認し、「受付申請」ボタンを押すと図 2-4 の画面に遷移します。

ご依頼担当者メールアドレス確認画面

メールアドレス Chuden.Tarou@chuden.co.jp

戻る 受付申請 ③

図 2-3 メールアドレス確認画面

- ④ 「画面を閉じる」ボタンを押すとアプリが終了します。

ご依頼メールアドレス設定完了

ご記入頂きありがとうございました。

ご入力いただいたメールアドレス宛にメールを送信致しました。
通知メールには、ご依頼用入力ページのURLを記載しておりますので、
該当URLから受付を完了させてください。
ご連絡をお待ちしております。

メール受信にお時間がかかる場合がございます。
しばらくお待ち頂きますようお願い申し上げます。

10分以上お待ちいただいても届かない場合は、
お手数をお掛けしますが、メールアドレスを確認し 再度試してください。

画面を閉じる ④

図 2-4 メールアドレス設定完了画面

⑤ 登録が完了すると、お客さまのメールアドレスへメールが自動で送付されます（図 2-5）。

メール受信後にメール内の URL から鉄塔貸出一次受付システムへアクセスしてください。

メール本文内の 2 つの URL は以下の使用方法となります。

「⑤-①」：初回登録時に使用できる URL

「⑤-②」：2 回目以降の登録時に使用できる URL

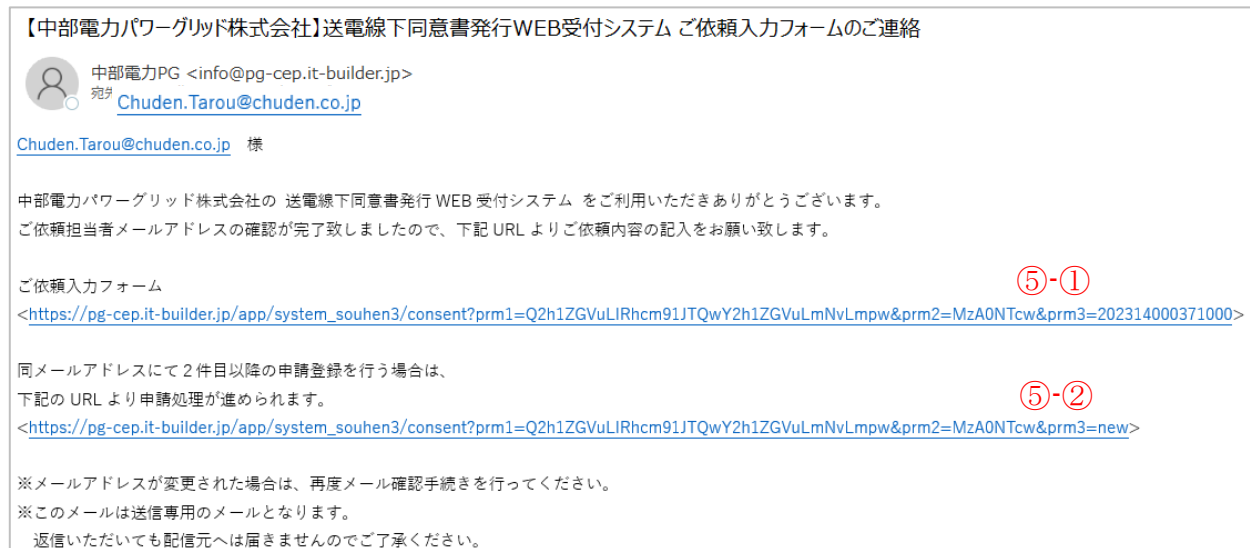


図 2-5 受信メール

※本メールを紛失された場合は、お手数ですが「2.1 メールアドレス確認」から再度登録をお願いします。

2.2 依頼内容入力

「2.1 メールアドレス確認」のメール内の URL をクリックするとご依頼内容を入力する画面に遷移します（図 2-6）。

データの各項目を入力し、①「確認」ボタンを押すと「2.3 依頼内容確認」に遷移します。

ご依頼内容入力	
会社名・部署名	送電線下同意書発行WEB受付システム（株）
氏名※	中電 太郎
郵便番号（居住地）※	4610005
都道府県（居住地）※	愛知県
市区町村（居住地）※	名古屋市東区
番地（居住地）※	東桜 1
アパート・マンション名・号室	
メールアドレス	Chuden.Tarou@chuden.co.jp
電話番号※	09012345678
依頼内容※	<input checked="" type="checkbox"/> 農地法に係る同意書発行
郵便番号（依頼場所）※	5015629
都道府県（依頼場所）※	岐阜県
市区町村（依頼場所）※	大野郡白川村
町名（依頼場所）※	鳩谷
番地（依頼場所）※	1
添付ファイル1	同意書.docx 削除
添付ファイル2	<input type="button" value="ファイルの選択"/> ファイルが選択されていません
添付ファイル3	<input type="button" value="ファイルの選択"/> ファイルが選択されていません
内容	同意書発行依頼

確認 ①

Powered by イットbuilder

図 2-6 新規依頼

※添付ファイル1～3へは、下記の書類を添付してください。（1ファイル4MB以下）
なお、3書類以上となる場合は、複数ファイルをzip圧縮して添付をお願いします。

【農地法に係る同意書】

必要書類
農地法第 4， 5 条による許可申請書の写し
登記簿謄本の写し
公図の写し
申請者が登記簿謄本記載の所有権者でない場合は、売買証明書または賃貸証明書 (申請者に譲受人・譲渡人または賃貸人・賃借人が明記されている場合は不要)
建築等の計画があり既に設計図が出来ていれば建築設計図 (配置図，平面図，立体図… 4 面)
同意書
申請者本人でない場合は、代理または委任されていることが分かる書類 (許可申請書の写しにて代理または委任の事実が分かる場合は不要)
申請者本人または代理人であることを証明できる公的身分証明書 (運転免許証，健康保険証，マイナンバーカード 等)

【建築確認申請に係る同意書】

【融資利用に係る同意書】

必要書類
登記簿謄本の写し
公図の写し
申請者が登記簿謄本記載の所有権者でない場合は、売買証明書または賃貸証明書 (申請者に譲受人・譲渡人または賃貸人・賃借人が明記されている場合は不要)
建築等の計画があり既に設計図が出来ていれば建築設計図 (配置図，平面図，立体図… 4 面)
土地区画整理で該当地番の従前・仮換地の照合が明確でない場合は、整理組合発行の仮換地証明書
申請者本人でない場合は、代理または委任されていることが分かる書類 (許可申請書の写しにて代理または委任の事実が分かる場合は不要)
申請者本人または代理人であることを証明できる公的身分証明書 (運転免許証，健康保険証，マイナンバーカード 等)

【開発同意に係る同意書】

必要書類
許可申請書（写）（申請内容の確認のため）
土地所有者の印鑑証明書もしくは本人確認書類（例：運転免許証の写し）
位置図（住宅地図など）
公図（写）
地役権図面（写）
計画平面図（事業計画区域が明確なものおよび送電線位置が記載されたもの）
建物立面図（4面）（建物の建築計画がある場合）
全部事項証明書（中部電力パワーグリッド株式会社の地役権設定土地分）（隣接地の同意の場合は、中部電力パワーグリッド株式会社土地および申請地分）
土地利用承諾書類（所有者が申請者と異なる場合、所有者の同意が分かるもの）
同意書（中部電力パワーグリッド株式会社押印用。行政指定の書式に必要事項を追記願います。）
その他事業内容や造成がある場合は状況の分かる図面など
申請者本人でない場合は、代理または委任されていることが分かる書類 （許可申請書の写しにて代理または委任の事実が分かる場合は不要）
申請者本人または代理人であることを証明できる公的身分証明書 （運転免許証，健康保険証，マイナンバーカード 等）

【農業振興地域除外に係る同意書】

必要書類
農用地区域からの除外申請書の写し
位置図（住宅地図など）
公図の写し
計画平面図（事業計画区域が判断できるもの）
建築などの計画がありすでに設計図ができていれば建築設計図 （配置図、平面図、立面図・・・4面）
全部事項証明書（中部電力パワーグリッド株式会社の地役権設定土地分を含む）
申請者本人でない場合は、代理または委任されていることが分かる書類 （許可申請書の写しにて代理または委任の事実が分かる場合は不要）
申請者本人または代理人であることを証明できる公的身分証明書 （運転免許証，健康保険証，マイナンバーカード 等）

2.3 依頼内容確認

「2.2 依頼内容入力」の「確認」ボタンを押すと入力したデータを確認する画面に遷移します（図 2-7）。

確認後、問題なければ②「依頼」ボタンを押して依頼内容を登録します。

修正が必要であれば①「戻る」ボタンを押して「2.2 依頼内容入力」へ戻ります。

ご依頼内容確認

会社名・部署名	送電線下同意書発行WEB受付システム（株）
氏名	中電 太郎
郵便番号（居住地）	4610005
都道府県（居住地）	愛知県
市区町村（居住地）	名古屋市東区
番地（居住地）	東桜 1
アパート・マンション名・号室	
メールアドレス	Chuden.Tarou@chuden.co.jp
電話番号	09012345678
依頼内容	開発同意に係る同意書発行
郵便番号（依頼場所）	5015629
都道府県（依頼場所）	岐阜県
市区町村（依頼場所）	大野郡白川村
町名（依頼場所）	鳩谷
番地（依頼場所）	1
添付ファイル 1	同意書.docx
添付ファイル 2	
添付ファイル 3	
内容	同意書発行依頼

①

戻る

依頼

②

Powered by イットbuilder

図 2-7 依頼内容確認

登録が完了すると、お客さまのメールアドレス（図 2-9）と中部電力パワーグリッドの担当者へ通知メールが自動で送付される。その後、図 2-8 のページへ遷移します。

- ① 「画面を閉じる」ボタンを押すとアプリが終了します。

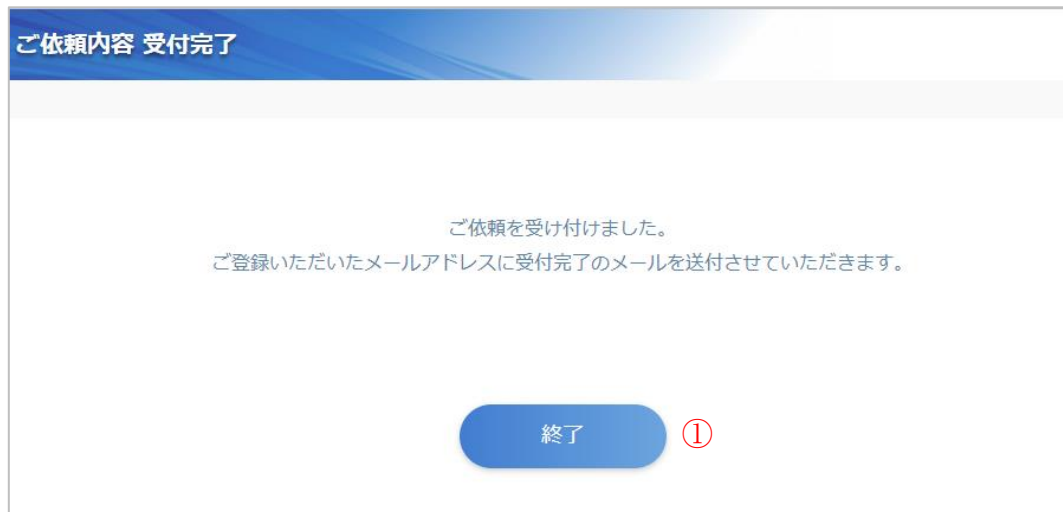


図 2-8 新規受付完了

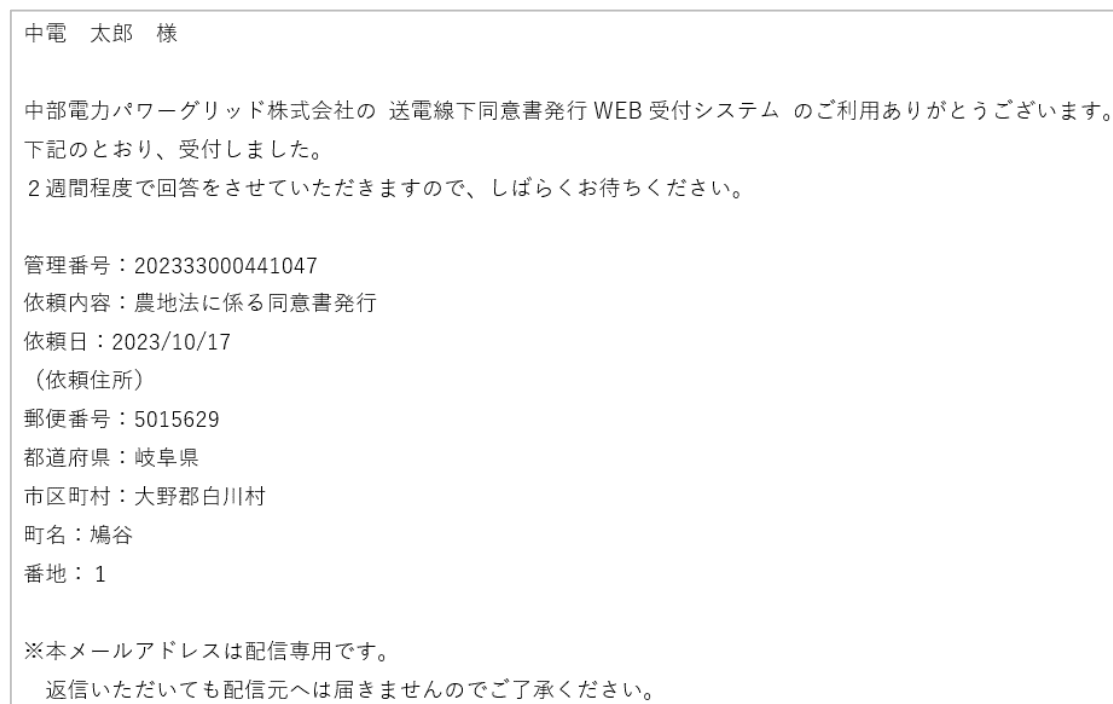


図 2-9 お客さま受付内容確認メール

2.4 回答メールについて

2週間程度で中部電力パワーグリッドの担当者からお客さまのメールアドレスに回答を送付します（図 2-10）。

送付されましたメールの内容と添付資料をご確認ください。

（注意：システムにログインして同意書をダウンロードすることはできません）



図 2-10 お客さま回答メール