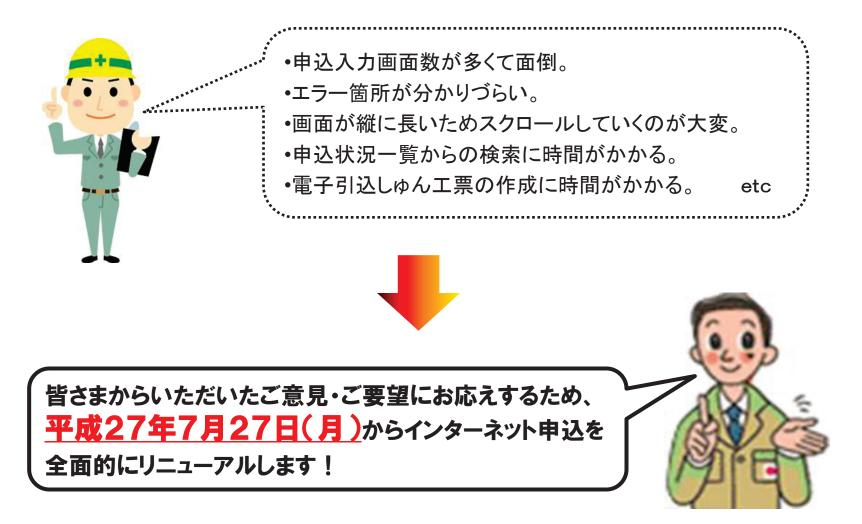


# インターネット申込が使いやすく生まれ変わります

## ~リニューアル概要のご案内~

2015年6月29日 中部電力株式会社

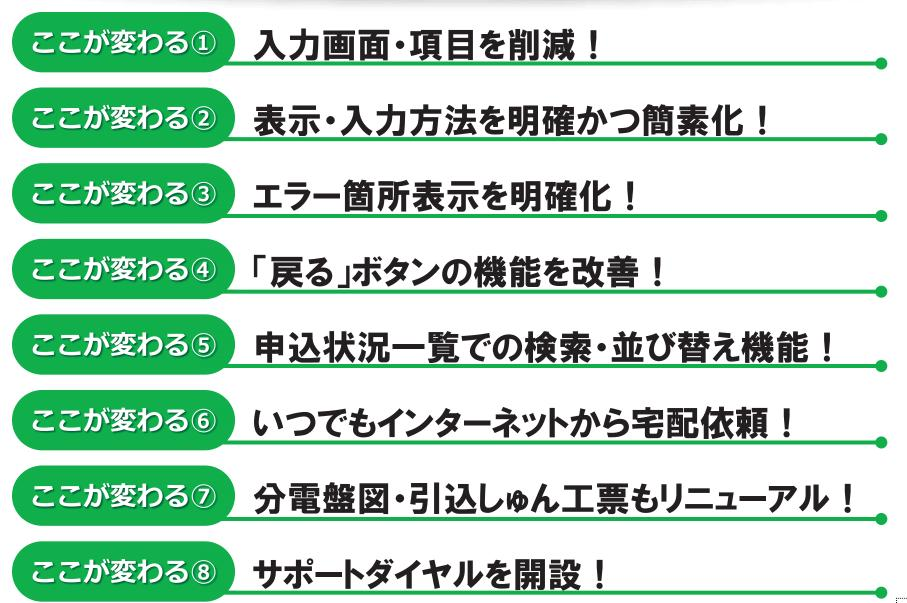
インターネット申込が使いやすく生まれ変わります!



※本資料に掲載している画面等は開発段階のイメージであり、変更となる場合があります。

ここが変わります!

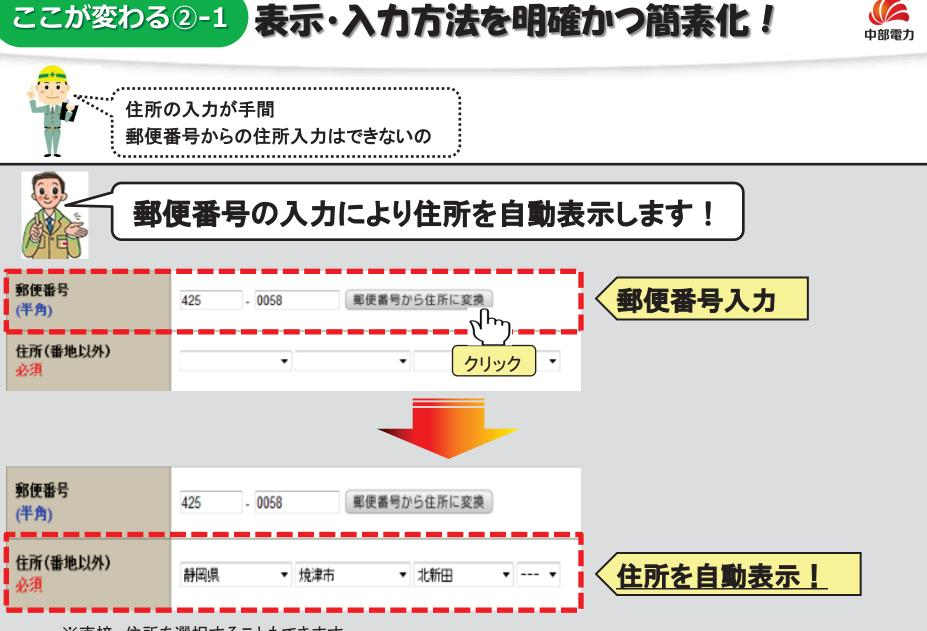












※直接、住所を選択することもできます。



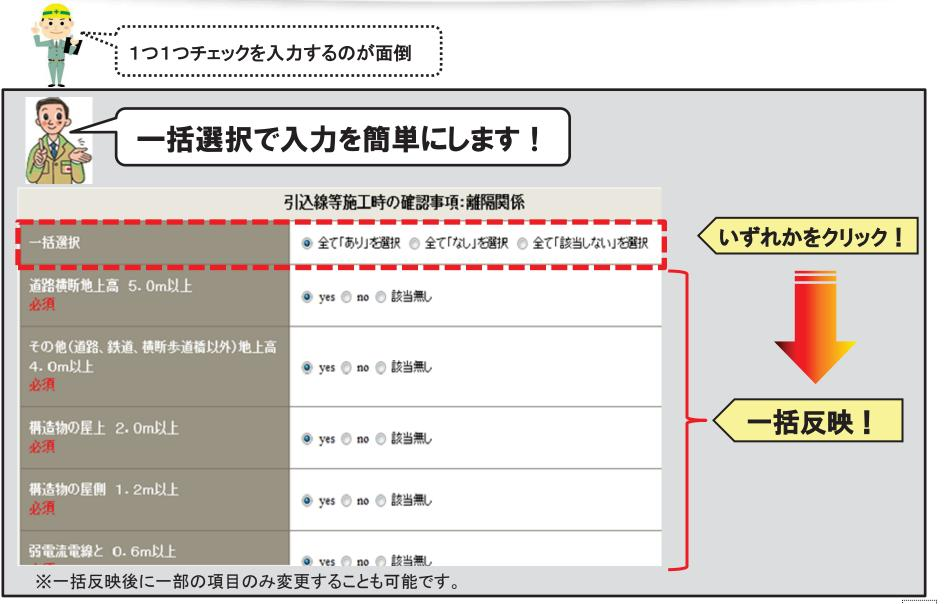




	入力に必要な項目のみを初期表示し画面をシンプルにします!				
例:機	) 器情報の入	カ			
	機器名称 (全角) 必須 最大文字数:12文字	5時間通電設定溫水器 ▼ 名称			
	機器用途 (全角) 任意 最大文字数:10文字	ಹಸಹಸ	<b></b>		
	客 <b>望(単位)</b> (半角) <u>必須</u> 力率 (半角)	容量1 0 . 111 kVA ▼ 容量2	[+]機器を追加する [-]機器を削除する		
40 m -	多灯式灯具故 (半角) 任意	3	設置する機器台数に応じて機器		
機器4	<mark>機器台数</mark> (半角) <mark>必須</mark>	45	情報入力欄の追加・削除が可能		
	<mark>メーカー</mark> (全角)任意 最大文字数:7文字 <u>型式</u> (洋角)必須 最大文字数:20文字	メーカーちぇっくなし 型式 0850			
	仕様書の提出 <u>必須</u>	郵送			
	5時間通電機器割引	次間童熱式機器を設置するくもしくは設置されている)場合で、5時間通電機器割引送適用する。 ※ 平成27年3月31日以前にマイコン型畜動機器割引あるいは5時間通電機器割引送適用する需給契約を 締結しているお客さまの場合に限り、適用することができます。			
		[+]機器を追加する [-]機器を削除する			

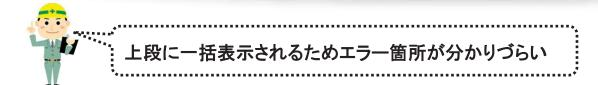
ここが変わる②-4 表示・入力方法を明確かつ簡素化!







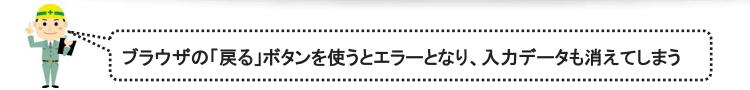




エラー箇所を赤色で強調表示します!			
CP140	弓込線		
	工事有無 必須		
	₽	引込線:施設方法	
エラー箇所・内容が ー目で分かります!	従量電灯と同時申込の有無と共同引込線の可 否 必須	[引込線:施設方法)従量電灯と同時申込の有無と共同引込線の可否が選択されていません。 選択してください	
	国道横断または河川横断の有無(既設) <mark>必須</mark>	◎ 無 ◎ 有	
	国道横断または河川横断の有無 <mark>必須</mark>	◎ 無 ◎ 有	
	長さ (半角)必須	m	









a c	申込状況一覧が申込日順でしか表示されず探しにくい 検索機能がないため状況確認やしゅん工登録が大変					
		<b>込状況一覧で(</b>	の検索を可	「能にします!		
	使未項日選扒					
受付番 (前方·	号 →致 半角)			契約名義力ナ 〈部分一致 全角〉	[	- !
	新住所 一致 全角)	I		引込柱番号 (全一致 全角)	I	
申込担 (部分-	当 →致 全角)	r		契約種別	選択してください 💌	
行程状	<del>.</del> Я.	選択してくたさい 💌				
E	申込状況一覧	:		引込柱番号	等で必要な申込件名を	
		正確に反映されていない場合がごさ 表示となる項目がございます。	むます。	検索·表示		
No	受付番号 申込日 受電希望日	契約種別 工事種別		契約名義 憲賽場所住所	申込担当 引込柱番号 工程状況	
1000		定額電灯 契約容重変更(増設)	契約 太郎 長野市 春木島町	大塚 1111	電柱3456 📃	詳細 記申込
1001	27 10 10	之額電灯 契約容重変更(増設)	契約 太郎 長野市 春木島町	大塚 1111	電柱3456 📃	詳細 記申込

申込状況一覧での検索・並び替え機能!

ここが変わる5-1

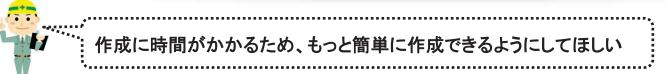
ここが変わる。5-2 申込状況一覧での検索・並び替え機能!





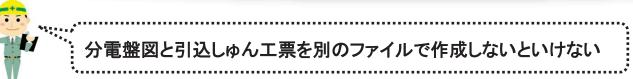


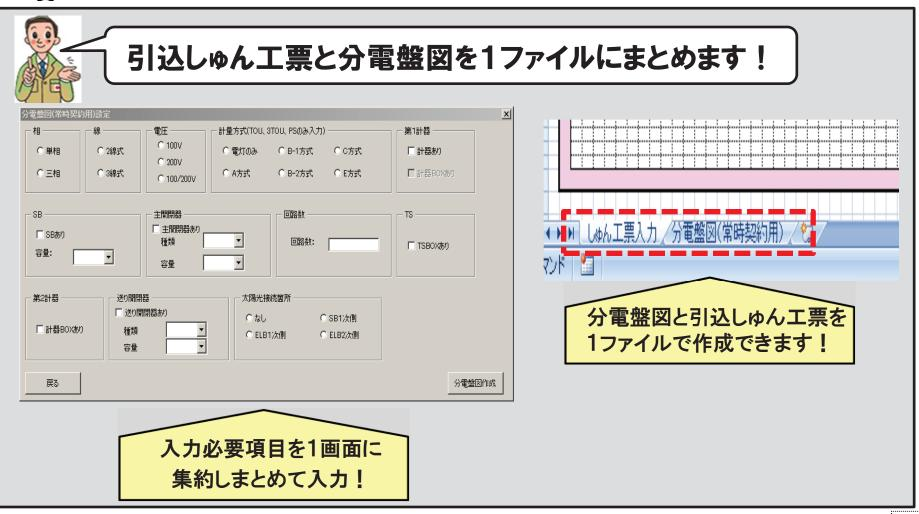









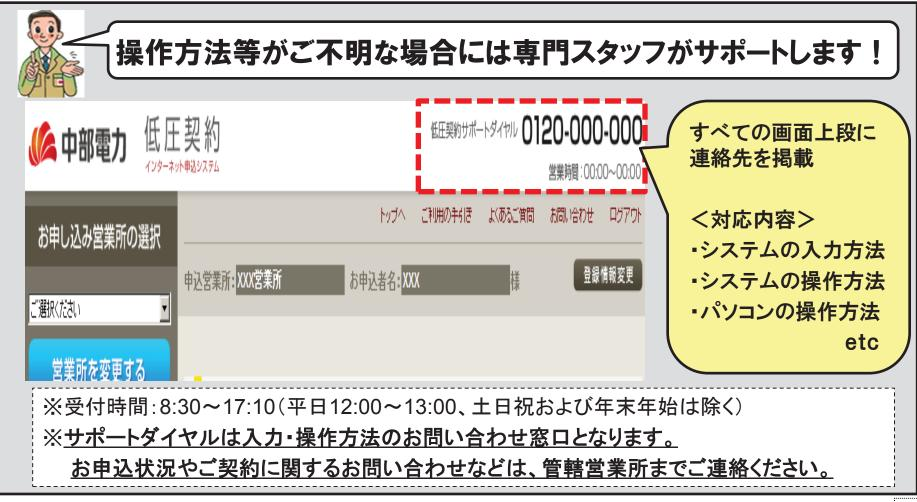
















## □ ログイン後のTOP画面上段に申込状況一覧を表示します。

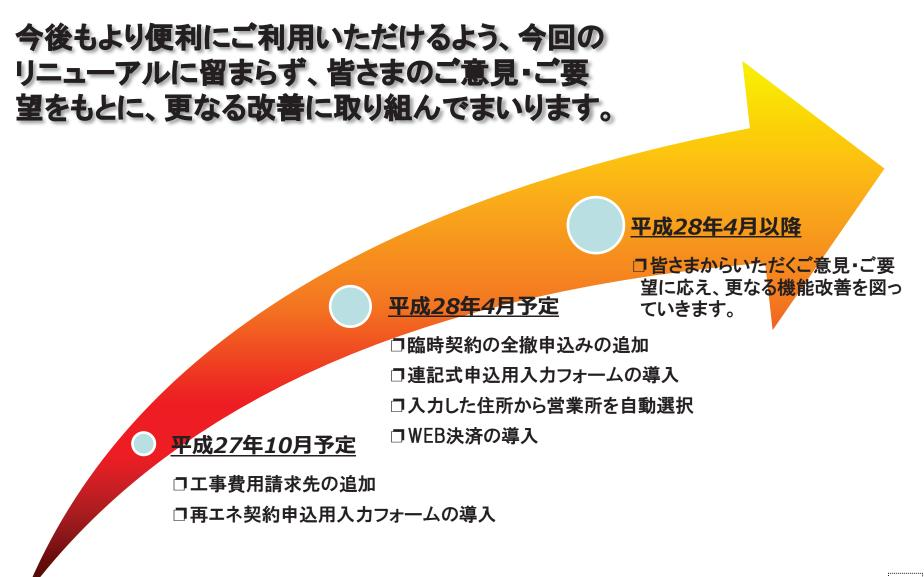
□ 受電希望日などの日付の選択をプルダウンからカレンダーに変更します。

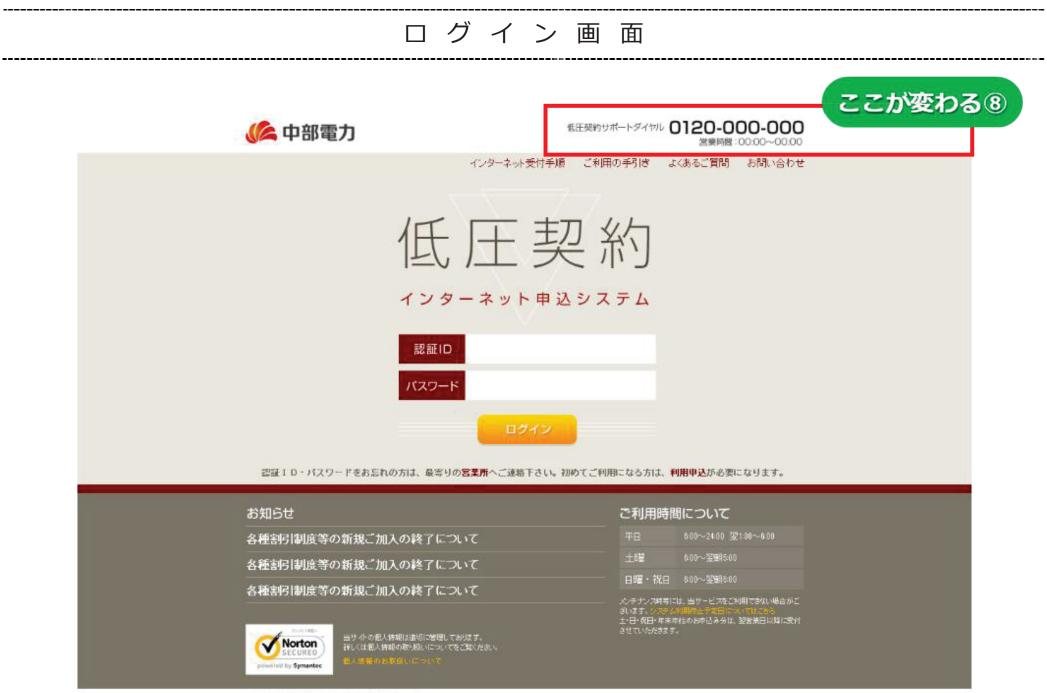
### □ 申込状況一覧でのインターネット申込分には「W」を表示します。

### □ これまでの事例登録はリニューアル後もそのままご利用いただけます。

## これからもよい良いサービスの提供を目指します!







Copyright (c) CHUBU Electric Power Co. Inc. All Rights Reserved.

		トップペ	、 ー ジ	
	三契約		低圧契約サポートダイ	ヤル <b>0120-000-000</b> 営業時間:00:00~00:00
お申し込み営業所の選択			トップへ ご利用の手引き よくあ	るご質問 お問い合わせ ログアウト
ご選択ください	申込営業所: 🗙	CX営業所 は	b申込者名:XXX	様 登録情報変更
営業所を変更する	申込物	ここが変われてい ここが変われてい ここが変われてい こうしょう しょう こうしょう ひょう ひょう ひょう ひょう ひょう ひょう ひょう ひょう ひょう ひ	039	
お申し込み	● 申込状況は、	手続きの関係上正確に反映されて	いない場合がございます。予めご了承ください。	
契約種別 ご選択<ださい ▼	上記以外のも	11)たものは、平成18年12月31日) のは、平成18年12月31日17時10分 5申込状況は申込状況→覧にてごう	うまでのデータとなります。	
契約種別は、こちらをご参照ください。 <b>工事種別</b>	受付祖 № 甲込 受電希:	日	契約名義 需要場所住所	申込担当 電柱番号 工程状況
ご選択<ださい <p>デ 新規に申し込む</p>	500000 1000 27.10. 27.10.	正額電灯 10 辺約容量変更(増齢)	契約 太郎 長野市 春木島町 大塚 1111	申込担当 電柱3456 受付確認中 宅配申込
事例から申し込む	500000 1001 27.10. 27.10.	正額電灯 10 辺約宏量変更(抽論)	契約 太郎 長野市 春木島町 大塚 1111	申込担当 詳細 電柱3456 受付確認中 宅配申込
事例にて登録していたたいたか客をひな形としてご利 用いただけます。 保存一覧から申し込む	500000 1002 27.10. 27.10.	正額電灯 10 辺約宏量変更(抽論)	契約 太郎 長野市 春木島町 大塚 1111	申込担当 電柱3456 受付確認中 宅配申込
お申し込みの途中で保存した内容から登録を再開でき ます。	500000 1003 27.10. 27.10.	正領電灯 10 辺約宏量変更(抽論)	契約 太郎 長野市 春木島町 大塚 1111	申込担当 電柱3456 受付確認中 宅配申込
各種帳票ダウンロード 電子引込票・連記式申込書等	500000 1004 25.10. 25.10.	1/9 えええええええ 10 契約容量変更(増設)おお	契約 太郎 にんしんしんしんしんしんし りえ しんしんしんしんしんしんし 長野市 春木島町 大塚 1111 ウラララ	電性3450 計加 (詳細条照)
申込書類等(太陽光契約)		おおおおおお	<u> </u>	
ご利用時間について			申込状況一覧	
平日 6:00~24:00 翌1:30~6:00		_		
土曜 6:00~翌朝5:00				
日曜·祝日 6:00~翌朝6:00	春日井	‡営業所からのお知	ロらせ	

メンテナンス時等には、当サービスをご利用できない場合がございます。システム利用停止予定日については こちら

土・日・祝日・年末年始のお申込み分は、翌営業日以 降に受付させていただきます。 降に受付させていただきます。 上の申込営業所を変更すると、選択した営業所のお知らせが表示されます。

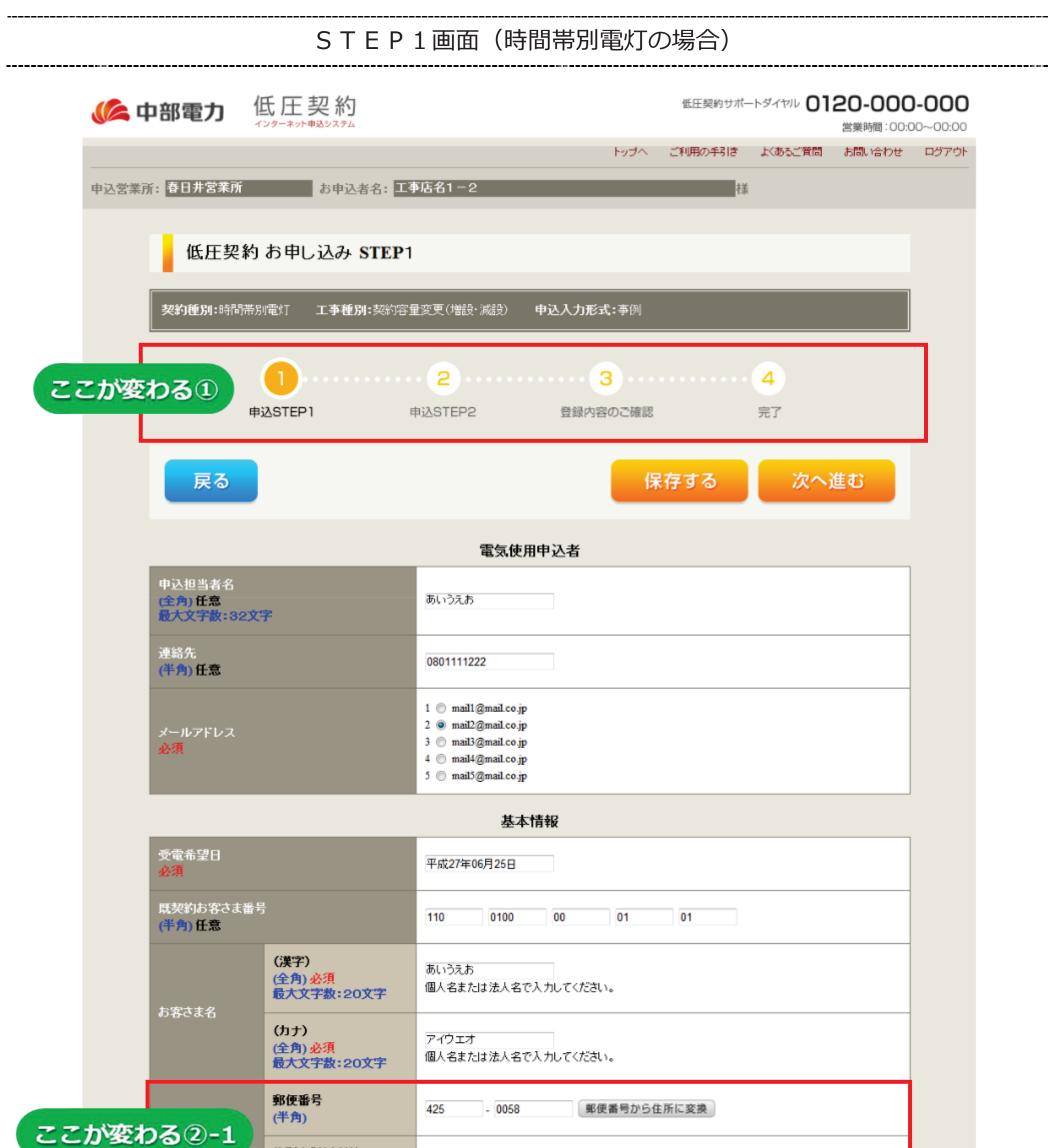
お知らせの詳細をご覧になる場合は、タイトル名をクリックしてください。

営業時間のお知らせ [平成18年12月31日]

研修会開催のお知らせ [平成18年12月31日]

Copyright (c) CHUBU Electric Power Co., Inc. All Rights Reserved.

個人情報の取り扱いについて



J-変1Jる(	2-1	住所(番地以外) 必須	静岡県 ▼ 焼津市 ▼ 北新田 ▼ ▼
需要	/設置場所	番地 (全角)任意 最大文字数:10文字	111
		建物・アパート名称 (全角) 任意 最大文字数:24文字	
		棟号数 (全角) 任意 最大文字数:8文字	
お客る	きま連絡先	連絡先 (半角)	電話番号 0801111245

こが変わる②-2		
		料金請求先
料金請求先		需要場所に同じ ▼
		停電通知先情報
停電通知先		需要場所に同じ ▼
		検針票送付先
検針票送付先		需要場所に同じ ▼
		契約情報
契約決定方法 <mark>必須</mark>		負荷設備契約 ▼
供給方式 必須	工事後	単相3線式・100/200V ▼
ご使用用途 (全角) <u>必須</u> 最大文字数:103	大学	住宅
		契約設備情報
配線方式	C方式 配線方式サンブル一覧	▼ 覧 ※サンブルをご覧いただけます。
		機器情報
	<mark>機器名称</mark> (全角) <mark>必須</mark> 最大文字款:12文字	當熟暖房器    ▼ 名称
	機器用途 (全角) 任意 最大文字数:10文字	ð.
	容量(単位) (半角) <u>必須</u> 力率 (半角)	容量1 0 . 111 kVA ▼ 容量2 .
	多灯式灯具数 (半角) 任意	3
機器1	機器台数 (半角) <mark>必須</mark>	2
	メーカー (全角)任意 最大文字数:7文字 型式 (半角)必須	メーカーちぇっくあり 型式 8798



Copyright (c) CHUBU Electric Power Co., Inc. All Rights Reserved.

個人情報の取り扱いについて



5/10

宅配通知メール <mark>必須</mark>	◎ メール希望 ⊙ メール不要
	電力メーター情報発信サービス
利用希望 <mark>必須</mark>	☑ 希望する
希望の通信方式 必須	☑ 920MHz無線   PLC

		計器取付環境
既設計器番号(下3桁) <mark>(半角)必須</mark>		432
		計器取付環境
位置 必須		その他(屋内等) ▼
計器環境 必須		戸建·外構    ▼
中電B O×の取付 <del>必須</del>		有 アイボリー 🔹
隣地境から水平距離で1m」 <del>必須</del>	以上の空間の有無	◎ 有 ම 無 ◎ 該当無し
		引込線
工事有無 必須		無し マ
		引込線:施設方法
国道横断または河川横 断の有無(既設) <mark>必須</mark>	◎ 無 @ 有	
国道横断または河川横 断の有無 <mark>必須</mark>	◉ 無 ⊚ 有	
既設種類 必須	14 💌	
長さ(既設) <mark>(半角)必須</mark>	3	m
長さ (半角)必須	15	m
地上から取付点の高さ (整赦).(小赦) <mark>(半角)必須</mark>	2	. 1 m
引込ポールの長さ(整 数).(小数) (半角) <mark>必須</mark>	3	. 5 m

#### 引込線等施工時の確認事項:離隔関係

一括選択	◎ 全て「あり」を選択 ◎ 全て「なし」を選択 ◎ 全て「該当しない」を選択
道路横断地上高 5- 0m以上 必須	⊚ yes ⊛ no ⊚ 該当無し
その他 (道路、鉄道、横断歩道橋以外) 地上高 4.0m以上 <del>必須</del>	⊚ yes ⊚ no ⊚ 該当無し
構造物の屋上 2.0m以上 必須	◎ yes ● no ◎ 該当無し
構造物の屋側 1.2m以上 必須	◎ yes ● no ◎ 該当無し
弱電流電線と 0.6m以上 必須	◎ yes ● no ◎ 該当無し
アンテナ 0.6m以上 必須	◎ yes ● no ◎ 該当無し
樹木と接触しない 必須	⊚ yes ⊛ no ⊜ 該当無し
簡易な突出看板等と 0.3m以上 必須	◎ yes ● no ◎ 該当無し
物干台、ベランダの床上 3.0m以上 <u>必須</u>	◎ yes ● no ◎ 該当無し
窓、物干台、ベランダの側面 1.2m以上 <mark>必須</mark>	◎ yes ම no ◎ 該当無し

#### 引込線等施工時の確認事項:計器

高さ(整数).(小数)			
间CC差数////198// (半角)必須	2	. 1	m
(TT/9/302R			

#### 引込線等施工時の確認事項:その他

民地横断の有無 <mark>必須</mark>	有 未承諾  ▼
上記以外の内容 (全角)任意 最大文字数:10文字	ああああ

#### 台帳整理番号

台帳整理番号1 任意	3213
台帳整理番号2 任意	5435

#### その他工事内容

引込取付点変更工亊有無 <mark>必須</mark>	◎ yes @ no ◎ 該当無し
引込口配線張替工亊有無 <mark>必須</mark>	◎ yes ◎ no ◎ 該当無し
計器設置場所変更工事有無 <mark>必須</mark>	◎ yes ම no ◎ 該当無し
SB設置場所変更工事有無 <mark>必須</mark>	◎ yes ◎ no ◎ 該当無し
その他工事内容 (全角)任 <u>急</u> 最大文字数:10文字	<b>ð</b>

	添付資料提出方法	
配線図 必須	提出無し(既設配線流用等) -	
引込しゅん工票 必須	申込時(添付ファイルにて) ▼	
分電盤図 必須	電子メール	
引込線予定図 必須	選択してください 🔹	

#### 申込添付

右下の「[+]ファイルを追加する」をクリックし、ファイルを添付してください。ファイルがサーバに転送されます。 注意:ファイル名が未選択および未入力の場合は添付ファイルが無いものとして登録を行います。



Copyright (c) CHUBU Electric Power Co., Inc. All Rights Reserved.

			中	一覧画面			
<b>ф</b>	部電力	低圧契約			低圧契約サポ		<b>20-000-0</b> 営業時間:00:00~(
				トップへ	ご利用の手引き	よくあるご質問	お問い合わせ、ロ
営業所:)	XXX営業所	お申込者名:X	хх	様			登録情報
				(	ここが変	わる⑤-1	
1	検索項目遺	選択					
受付番 (前方	香号 「一致 半角)			契約名義力ナ (部分一致 全角)			
	楊所住所 一致 全角)			引込柱番号 (全一致 全角)			
申込措 (部分	担当 ▶──致 全角)			契約種別	選択	ノてください 💌	
行程机	±:0						
-		選択してください ▼					
- 申i	申込状況-			契約名義 需要場所住所	ここが逐	をわる 5-2 単込担当 引込柱番号 工初453	2
・ 年ジ ・ デー	申込状況-	→ 覧 )関係上正確に反映されていない場合 一部非表示となる項目がございます 契約種別			ここが婆	申込担当 引込柱番号 工程状況	
・ 年ジ ・ デー	申込状況-	→ 覧 )関係上正確に反映されていない場合 一部非表示となる項目がございます 契約種別		<b>需要場所住所</b>	ここが逐	申込担当 引込柱番号	2 
・ 年以 ・ デー No	申込状況-	→ 覧 の関係上正確に反映されていない場合 →部非表示となる項目がございます 契約種別 工事種別 定額電灯	F。 契約 太郎	<b>需要場所住所</b> 「大塚 1111	ここが逐	<b>申込担当 引込柱番号 工程状況</b> 申込担当 電柱3456	詳細
・ 年込 ・ デー No	申込状況-	→覧 ○関係上正確に反映されていない場合 →部非表示となる項目がございます 契約種別 工事種別 定額電灯 契約容量変更(増設) 定額電灯	F。 契約 太郎 長野市 春木島町 契約 太郎	<b>需要場所住所</b> 「大塚 1111	ここが落	<b>申込担当 引込柱番号 工程状況</b> 申込担当 電柱3456 <b>受付確認中</b> 申込担当 電柱3456	<b>詳 細</b> 宅配申込 詳 細





9 / 10

Copyright (c) CHUBU Electric Power Co., Inc. All Rights Reserved.

個人情報の取り扱いについて

🌔 中部電力	インターネット申	送システム				Lata			)サポートダイヤ) よくあるご質		営業時間:(	0:00~00:00
申込営業所 春日井営業所	お申込ま	5名 <b>シーティ</b>	-711	<b>私店 様</b>	1	יעעיז		±51⊂	よくのるこう	[ii] d		登録情報変更
	0121			19	6.		- z	こカ	変わる	56	_	
	宅配申注	入力										
	https:///		tine	bissis <b>m</b> ala 2	e davi		Ar in		_			
323	小種別:征	重電灯B 工事	裡別:契	約容重変。	<b>史 甲込</b>	人刀形式	:新規					
					2					3		
Ę	配申込入力								宅配申			
	戻る								送信研	寉認		
		-										
等付	番号			200000000								
	■ う  者名義(漢:	2)		NNNNN								
and the second se	種別			従量電灯								
工争	種別			新設								
		_										
	け先 <u>参領</u>			申込工事	is 💽	2						
	(全角) 文字数:20											
Cit.	号(半角) 👸											
宅面	希望日	日付		—- 選択	してください							
		時間帯指定		指定なし								
宅話	通知メール			🛛 不要								